

This product is a connected accessory which **requires** you to buy and install the Arteor with Netatmo connected starter pack first.





(\* not included in this pack)

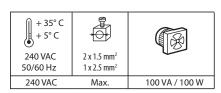
LE13979AA

### **Pack contents:**



Connected fan controller 4 speeds

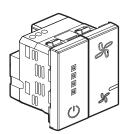
#### Characteristics



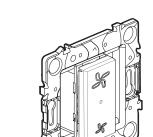
Compatible with all asynchronous fan engines AC 240V~ 100 VA / 100 W max. Not compatible with DC engines (brushless)

### Before starting: wiring precautions

If you want to manage your fan controller with one or more additional controls, use only the following products:



Connected fan controller 4 speeds



AND

or severa

Wireless fan control for all additional points of control (not included in this pack).

# ①Necessary safety precautions

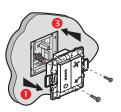
OFF

Switch OFF the power at the main circuit breaker



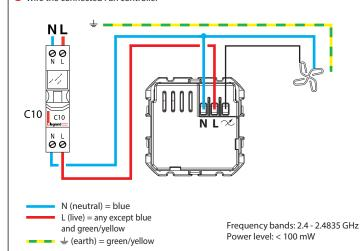
Make sure that the power is OFF before continuing with the installation.

② Install the connected Fan controller



Remove the existing Fan switch

2 Wire the connected Fan controller



2

- 3 To add a connected product to your connected installation, you should follow the instructions:
- in the Legrand Home + Control application (Settings/Add a new product section)
- or consult the user manual on **legrand.com**



www.legrand.com/reference/574248

LEGRAND - Pro and Consumer Service - BP 30076 87002 LIMOGES CEDEX FRANCE • www.legrand.com

### \land Safety instructions

This product should be installed in compliance with installation rules, preferably by a qualified electrician. Incorrect installation and/or incorrect use can lead to risk of electric shock or fire.

Before carrying out the installation, read the instructions and take account of the product's specific mounting location.

Do not open up, dismantle, alter or modify the device except where specifically required to do so by the instructions. All Legrand products must be opened and repaired exclusively by personnel trained and approved by Legrand. Any unauthorised opening or repair completely cancels all liabilities and the rights to replacement and guarantees. Use only Legrand brand accessories.

## SIMPLIFIED **EU** DECLARATION OF CONFORMITY

The undersigned,

## Legrand

declares that the radio-electric equipment referred to in these instructions complies with directive 2014/53/EU.

The full text of the EU declaration of conformity is available on the following website:

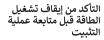
www.legrandoc.com







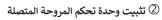


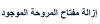


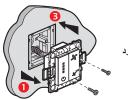


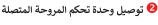


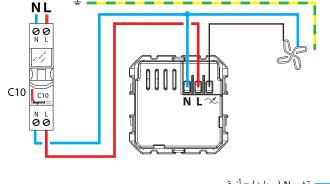
اىقاف











 تشير N (محايد) = أزرق
 تشير L (جي) = أي لون ماعدا
 الأزرق والأخضر/الأصفر أخضر/أصفر = (أرضي) 🖶

نطاقات التردد : 2.4 - 2.4835 جيجاهرتز مستوى الطاقة : < 100 ميجاواط

# ③ لإضافة منتج متصل إلى التثبيت المتصل لديك، يجب اتباع التعليمات:

- في تطبيق Legrand Home + Control ادخل على (الإعدادات / قسم إضافة منتج جديد) - أو استشر دليل المستخدم على موقع legrand.com



## www.legrand.com/reference/574248

LEGRAND - Pro and Consumer Service - BP 30076 87002 LIMOGES CEDEX FRANCE • www.legrand.com

# 🛆 إرشادات الأمان

كلا **إرشادات الامان** يعجب تركيبُ هذا المنتَّج طبقاً لقواعد التركيب ويفضل أن يقومَ بالتركيب كهربائٍ مؤهل. فقد يؤدي التركيب الخاطئ و/أو الاستخدام الخاطئ إلى مخاطر التعرض لصدمةٍ كهربائية أو نشوب حريق. اقرأ النشرة قبل التركيب، وأفرد مكانا لتركيب المنتَّج خاصاً به. لا تفتح أو تفك أو تعدّل أو تحوِّر المنتَّج ما لم يُشَّر إلى ذلك بِشْكلٍ محدد في النشرة.

فكل منتجات Legrand يجب فتحُها وإصلاحُها حصراً من قبل فنين مدربين ومؤهلين لدى Legrand وكلُ فتحِ أو إصلاح غير مسموحٍ به يُبطل المسؤوليات وحقوق الاستبدال والضمانات. لا تستخدِم سوى إكسسورات من ماركة Legrand حصراً.

# إعلان المطابقة المبسط وفقًا للاتحاد الأوروبي

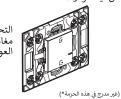
الموقع أدناه،

## لوجراند Legrand

تعلن بموجبه أن المعدات اللاسلكية المشار إليها في هذه التعليمات تتوافق مع التوجيه رقم EU/2014/53. النص الكامل لإعلان المطابقة وفقًا للاتحاد الأوروبي متاح على الموقع التالي:

www.legrandoc.com





وحدة تحكم مروحة متصلة 4 سرعات

5 742 48/49/50/51



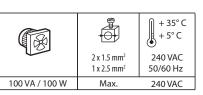


محتوبات الحزمة



وحدة تحكم مروحة متصلة

### الخصائص

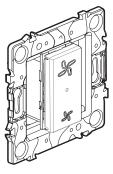


هذا المنتج يتوافق مع جميع محركات المراوح غير المتزامنة العاملة على تيار متردد 240 فولت ~ 100 فولت أمبير / 100 واطكحد أقصى. وغير متوافق مع محركات التيار المستمر (عديم المسفرات)

## قبل البدء: احتياطات توصيل الأسلاك

إذا كنت ترغب في إدارة وحدة تحكم المروحة باستخدام عنصر تحكم إضافي واحد أو أكثر ، فاستخدم المنتجات التالية فقط:





التحكم اللاسلكي في المروحة لجميع نقاط التحكم الإضافية (غير مدرج في هذه الحزمة).